

# الصادرات الأردنية Jordan Exports (1995-2014)





يقوم منتدى الاسـتراتيجيات الأردني بمشـاركة المعلومات الاقتصـادية المهمة التي يتم تجميعها من مصـادر عالمية مختلفة؛ وذلك بهدف نشــر الوعي حول الأمور الاقتصـادية والاجتماعية والتوعية في ظل التغييرات التي يشــهدها العالم وذلك لمواكبة آخر التطورات وطرح مجال للتفكير في حلول تعمل على تنمية وتعزيز الاقتصاد الوطني.

Jordan Strategy Forum shares important economic information that is collected from various international sources; with the aim of raising economic and social awareness. This is done in order to track the latest developments and suggest solutions that would develop and strengthen the national economy.



# **Contents**

W	hat did Jordan Export between 1995 and 2014	5
1.	All Sectors	5
2.	Animal & Animal Product	13
3.	Vegetable Products	6
4.	Foodstuffs	7
5.	Mineral Products	8
6.	Chemical Products	9
7.	Plastics & Rubbers	10
8.	Animal Raw Hides	11
9.	Textiles	12
10.	. Footwear/ Headwear	13
11.	. Wood Products	14
12.	. Stone & Glass	15
13.	. Metals	16
14.	. Machines	17
15.	. Transportation	19
16.	. Miscellaneous	20
Wŀ	hat did Jordan Export in 2014	20
Jor	rdanian World Exports in 2014	22
1.	What did Jordan Export to United States between 1995 and 2014	23
2.	What did Jordan Export to Saudi Arabia between 1995 and 2014	24
3.	What did Jordan Export to India between 1995 and 2014	25
4.	What did Jordan Export to China between 1995 and 2014	26
Jor	rdanian Exports to Europe between 1995 and 2014	27
1.	Jordanian Exports to Europe during 1995	28
2.	Jordanian Exports to Europe during 2000	29
3.	Jordanian Exports to Europe during 2006	30
4.	Jordanian Exports to Europe during 2010	31
5.	Jordanian Exports to Europe during 2014	32



\*يشمل هذا التقرير صادرات الأردن بحسب منهجية فضاء المنتجات والتمي تم تطويرها من خلال جامعتمي هارفرد وMIT وهمي تشمل جميع القطاعات التمي يعمل الأردن علمه تصدير منتجاتها.

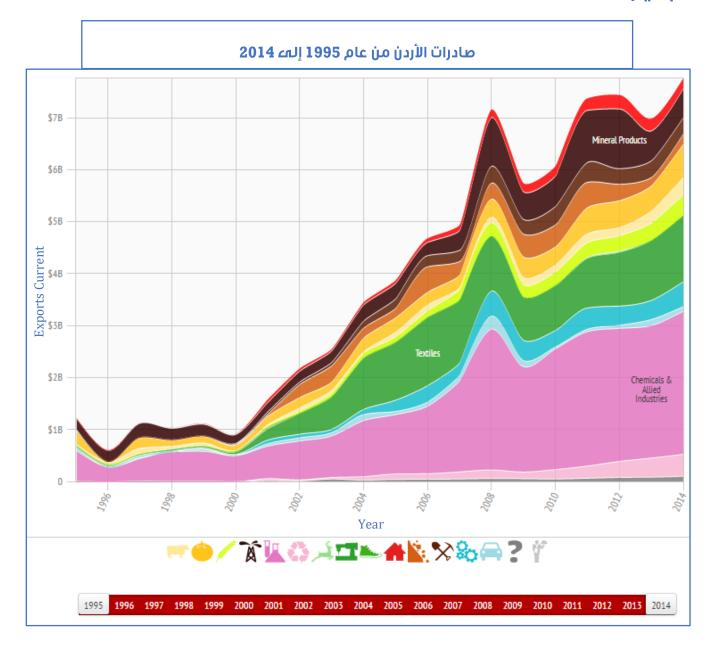
مصدر المعلومات الأصلية: UNCTAD



#### Jordanian Exports between 1995 and 2014

# صادرات الأردن من عام 1995 إلىء 2014

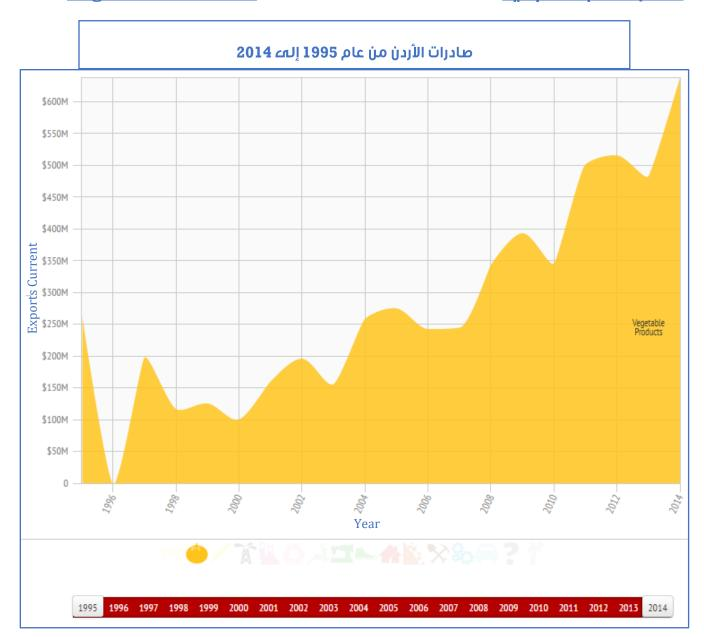
#### 1. <u>All Sectors</u>





#### 2. Vegetable Products

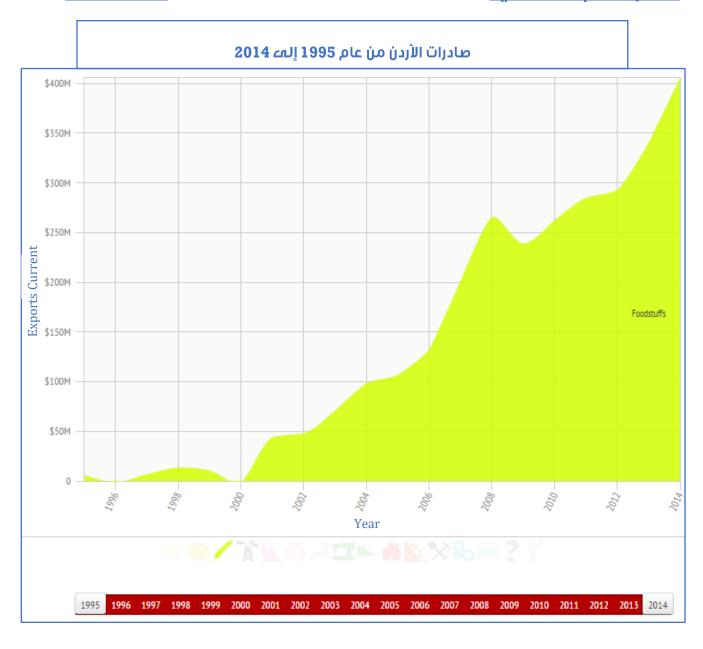
#### قطاع المنتجات النباتية





#### 3. Foodstuffs

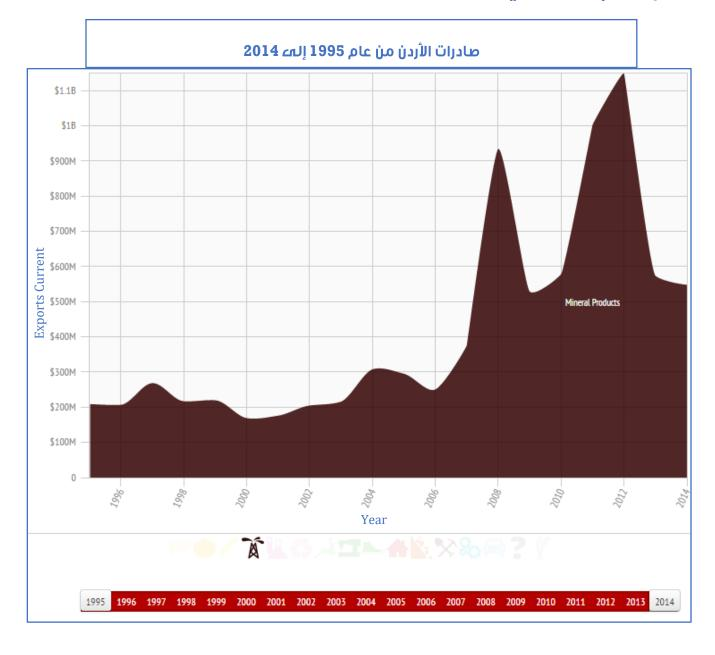
#### قطاع المنتجات الغذائية





#### 4. Mineral Products

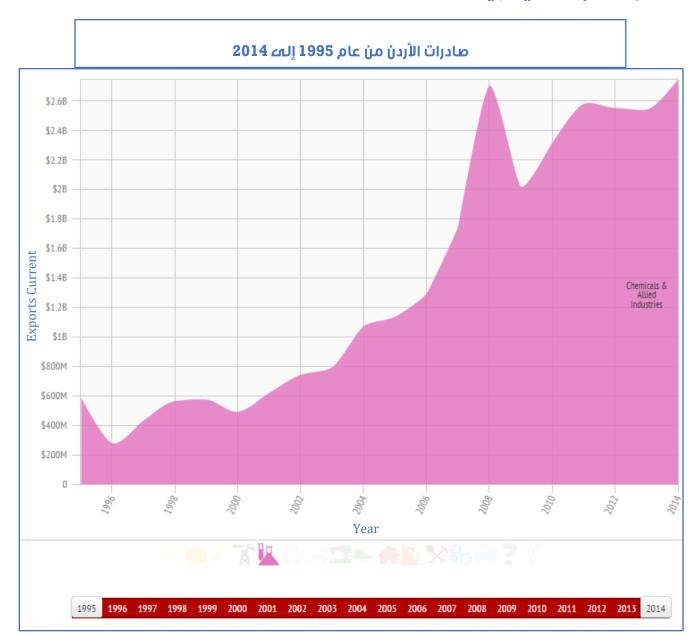
#### قطاع المنتجات المعدنية





#### 5. Chemical Products

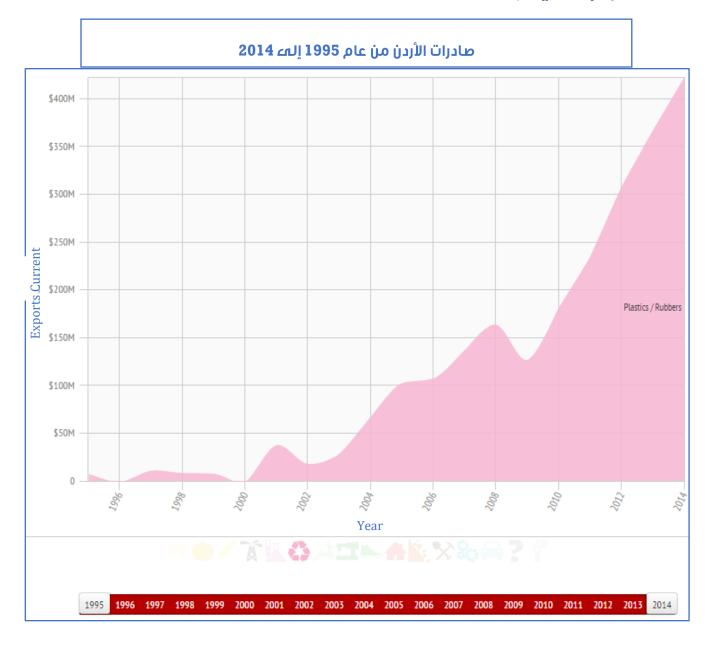
#### قطاع المنتجات الكيماوية





#### 6. Plastics & Rubbers

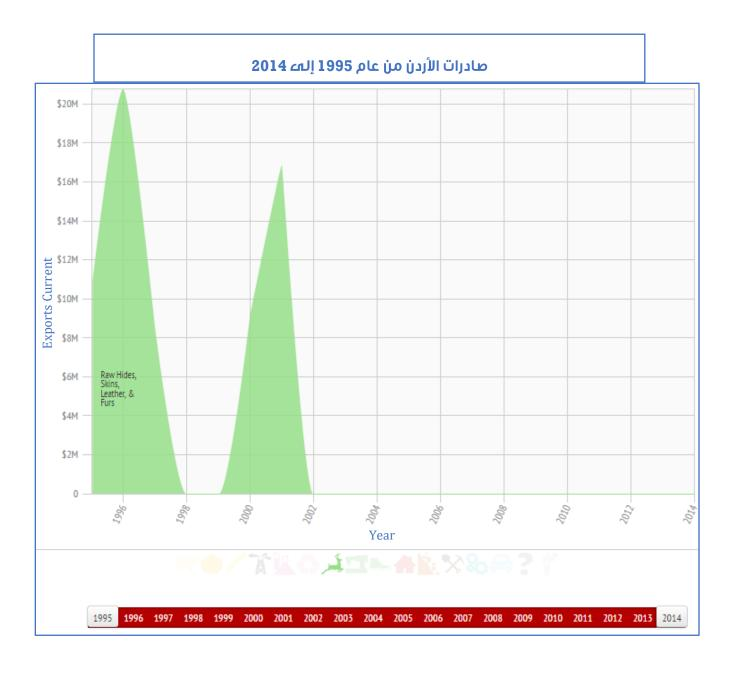
#### قطاع البلاستيك و المطاط





#### 7. Animal Raw Hides

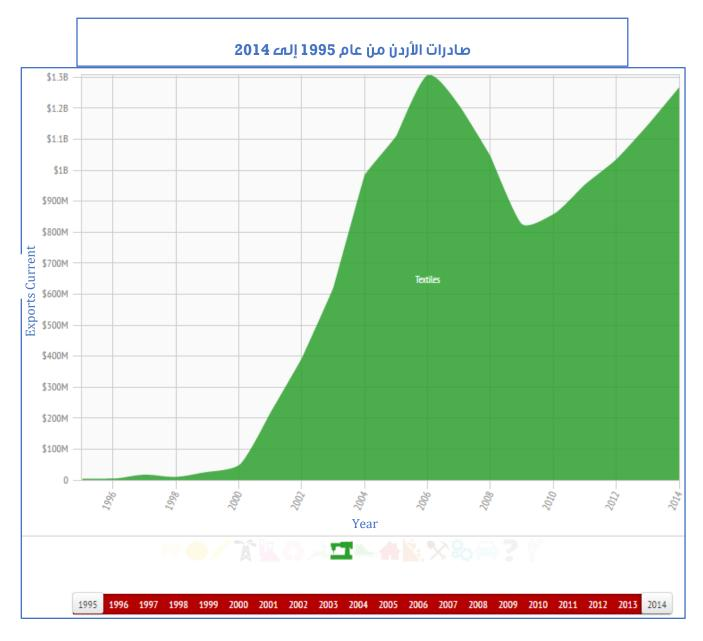
#### قطاع الجلود الحيوانية





#### 8. Textiles

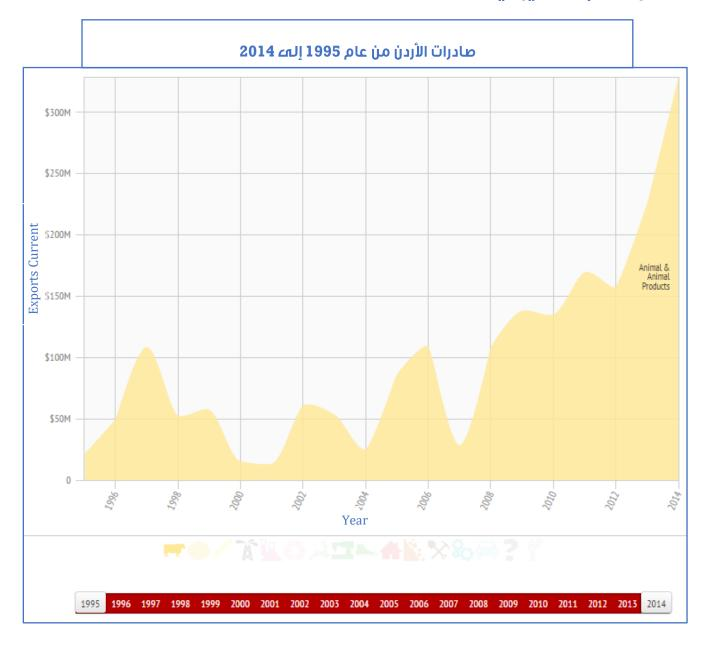
#### قطاع المنسوجات





#### 9. Animal & Animal Product

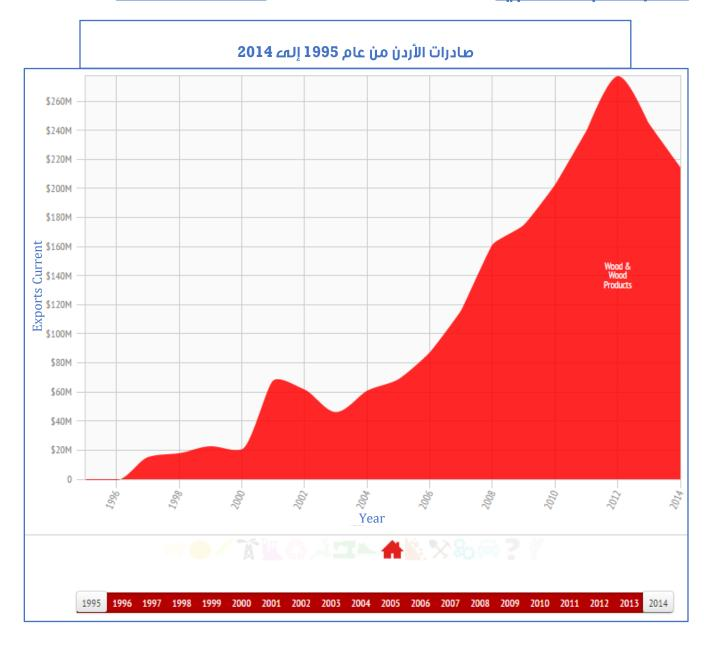
#### قطاع المنتجات الحيوانية





#### 10. Wood Products

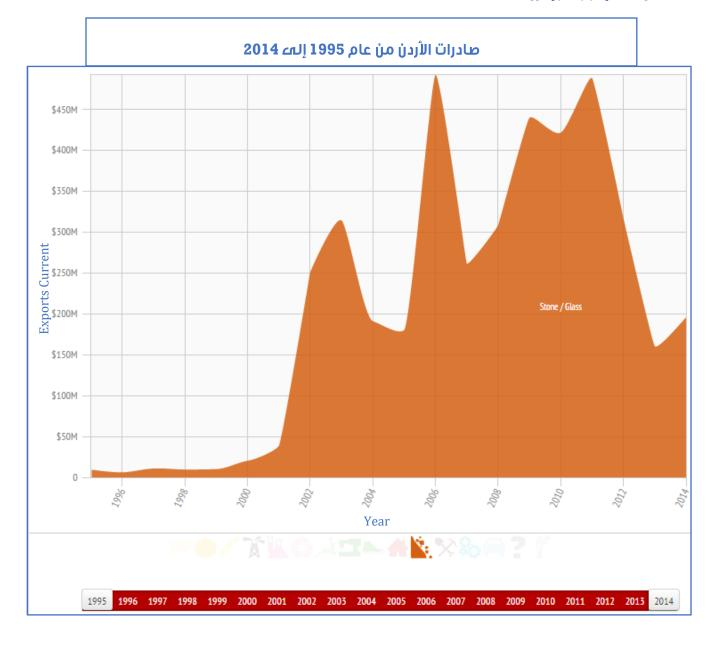
#### قطاع المنتجات الخشبية





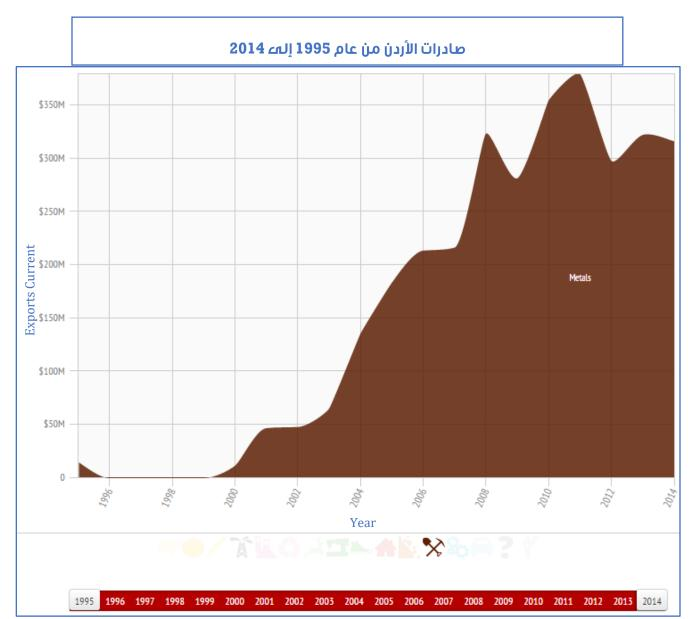
#### 11. Stone & Glass

#### قطاع الأحجار والزجاح





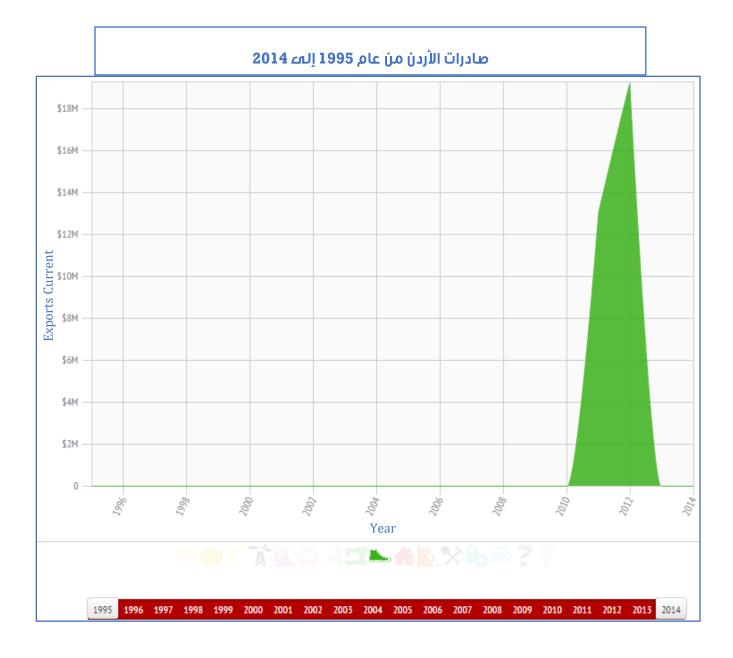
#### <u>قطاع المعادن</u> <u>jaba</u>





#### 13. <u>Footwear/ Headwear</u>

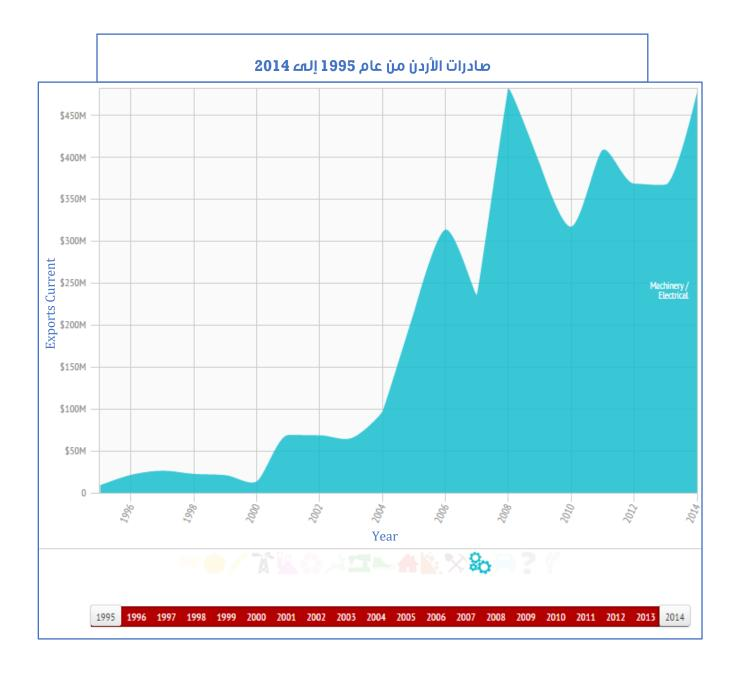
#### قطاع الأحذية وأغطية الرأس





#### 14. <u>Machines</u>

#### <u>قطاع الآلات</u>

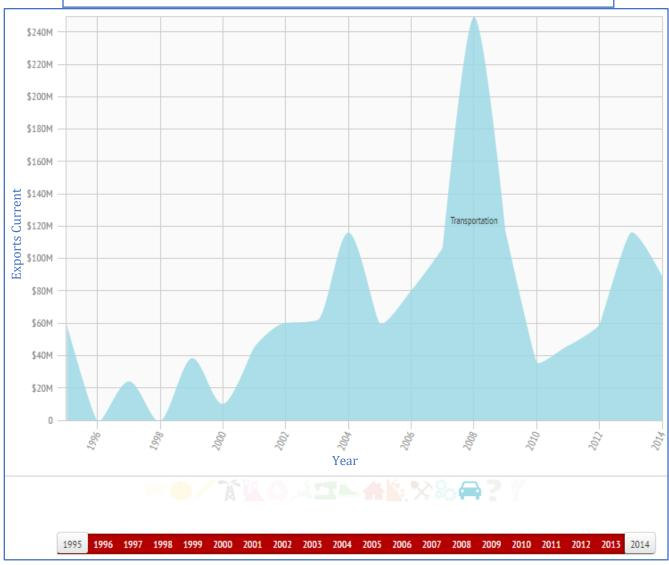




#### 15. <u>Transportation</u>

#### قطاع النقل

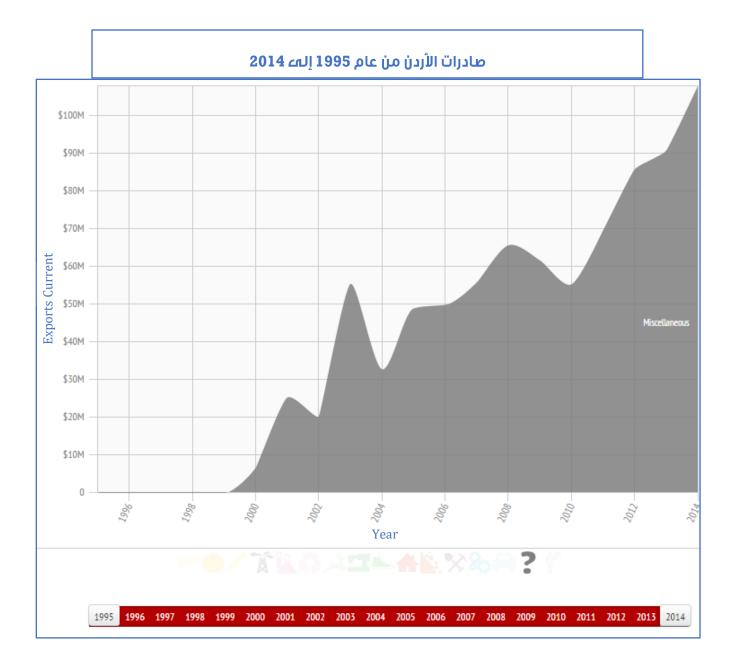






#### 16. <u>Miscellaneous</u>

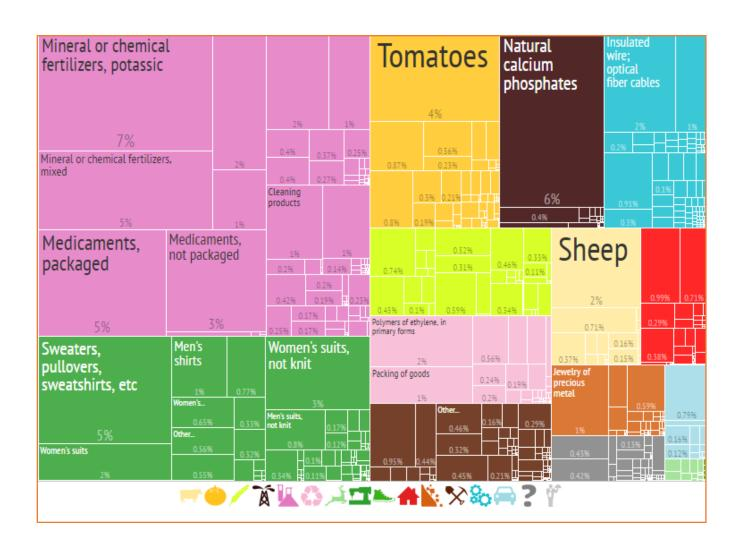
#### قطاع المتفرقات





#### **Jordanian Exports in 2014**

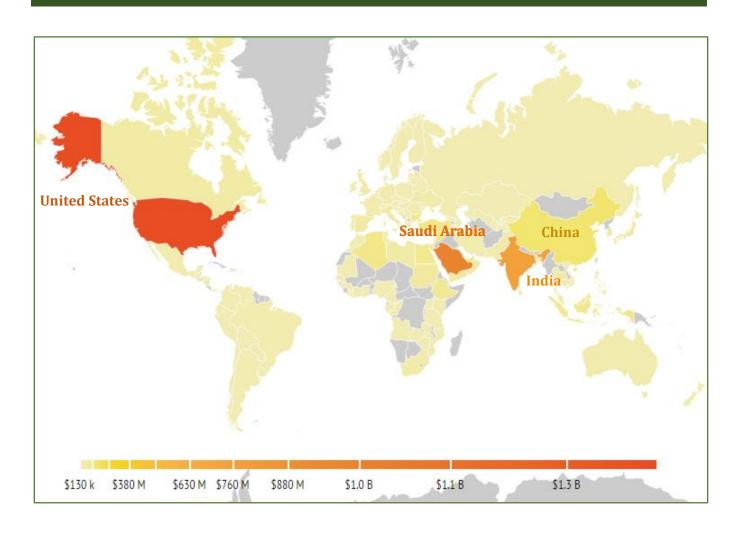
### صادرات الأردن لدول العالم لعام 2014





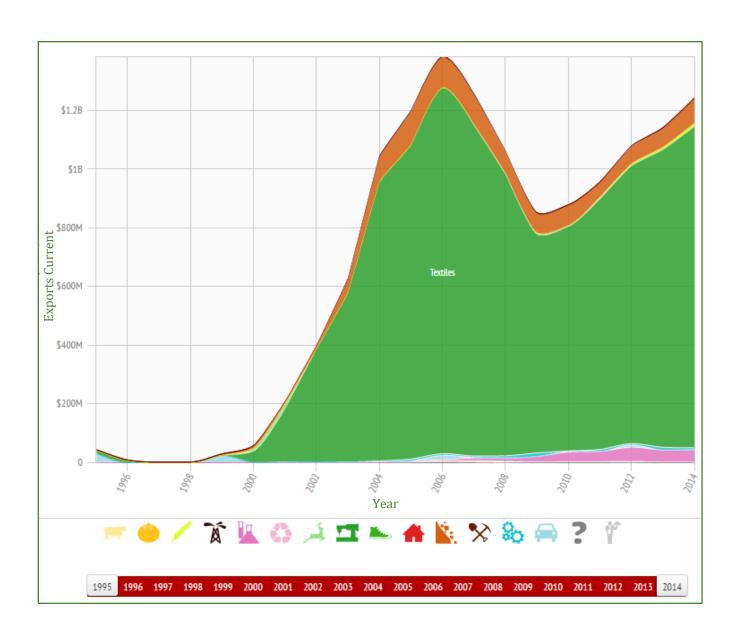
# Jordanian World Exports in 2014 Highlighting the Top 4

صادرات الأردن لدول العالم حسب حجمها لعام 2014 و التركيز علمـ اعلمـ 4 دول تصدر لها الأردن



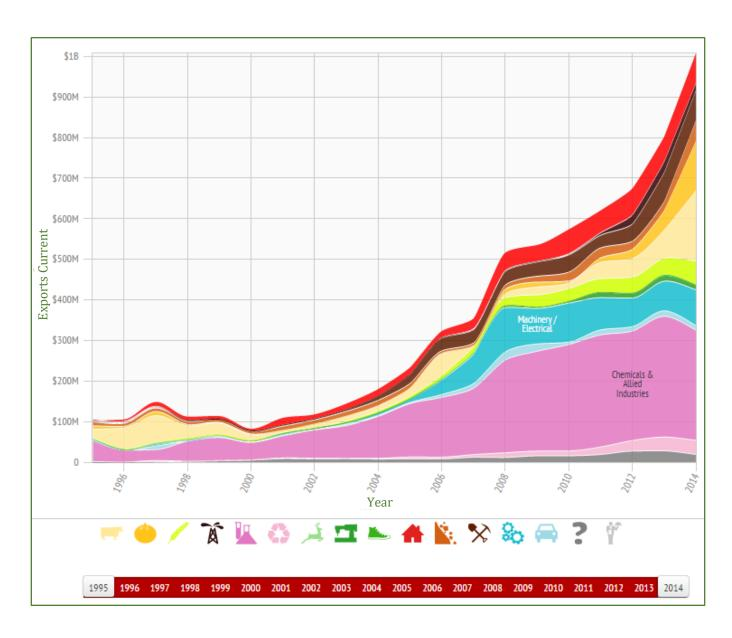


# 1. What did Jordan Export to United States between 1995 and 2014 ماذا صدر الأردن إلى المتحدة فم 2014–2014 ماذا صدر الأردن إلى المتحدة فم 2014 ماذا طبي 2014 ماذا كلي 2014 ماذا طبي 2014 ماذا كلي 2014 م



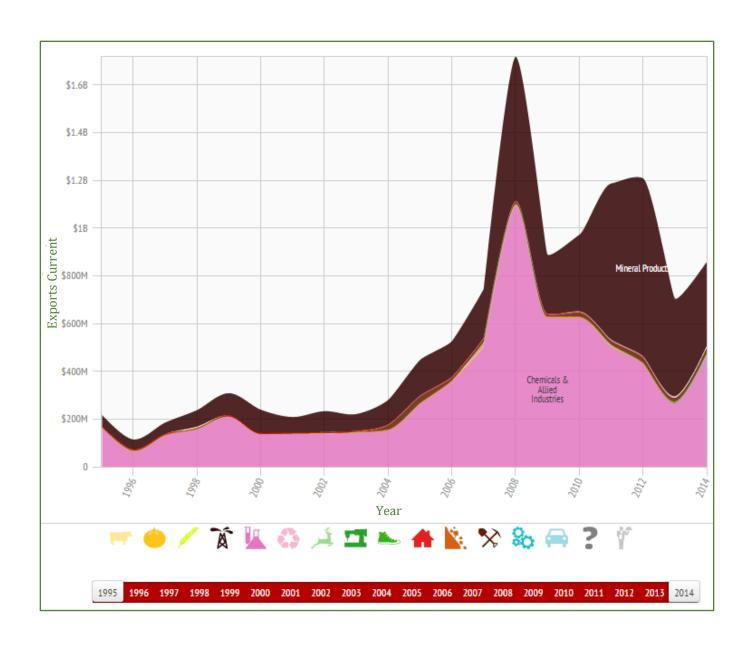


#### 2. What did Jordan Export to Saudi Arabia between 1995 and 2014 ماذا صدر الأردن إلى عودية في 2014–2014



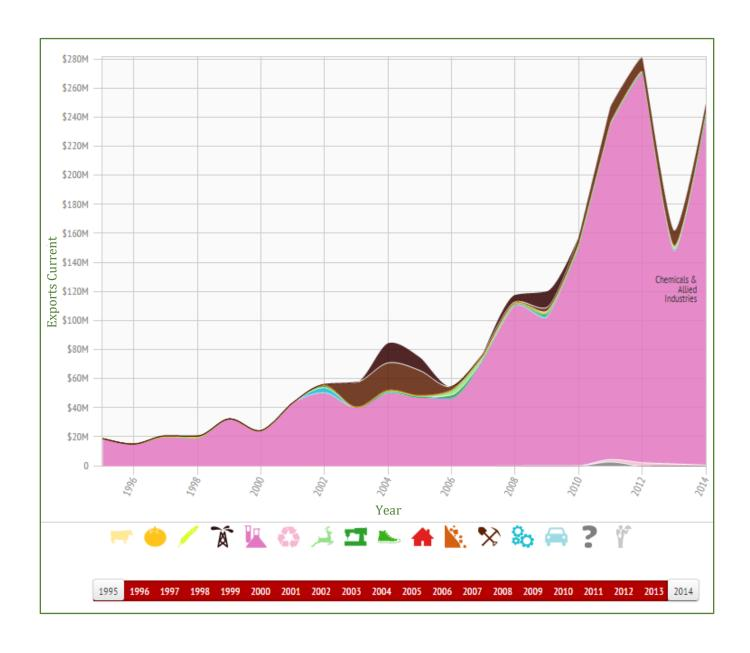


# 3. What did Jordan Export to India between 1995 and 2014 ماذا صدر الأردن إلى الشند فيه عام 2014–2014





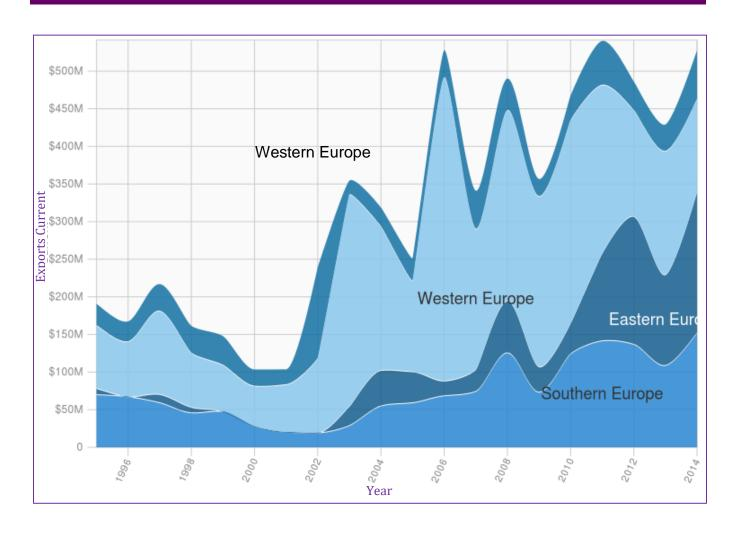
#### 4. <u>What did Jordan Export to China between 1995 and 2014</u> 2014–1995 ماذا صدر الأردن إلى الصين فعام 1995





#### Jordanian Exports to Europe between 1995 and 2014

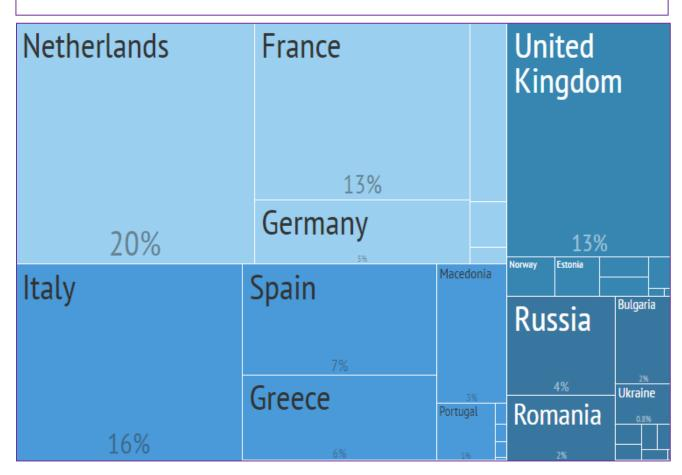
### صادرات الأردن إلىء أوروبا بين 1995 و2014





#### 1. <u>Jordanian Exports to Europe during 1995</u> <u>صادرات الأردن إلى أوروبا خلال عام 1995</u>

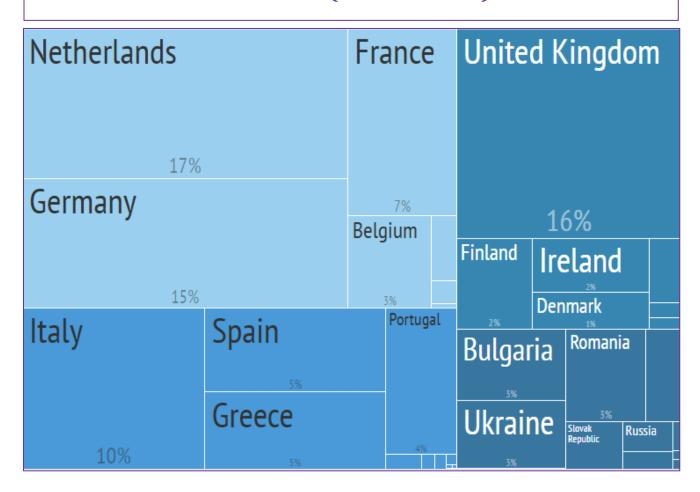






#### 2. <u>Jordanian Exports to Europe during 2000</u> <u>صادرات الأردن إلى أوروبا خلال عام 2000</u>

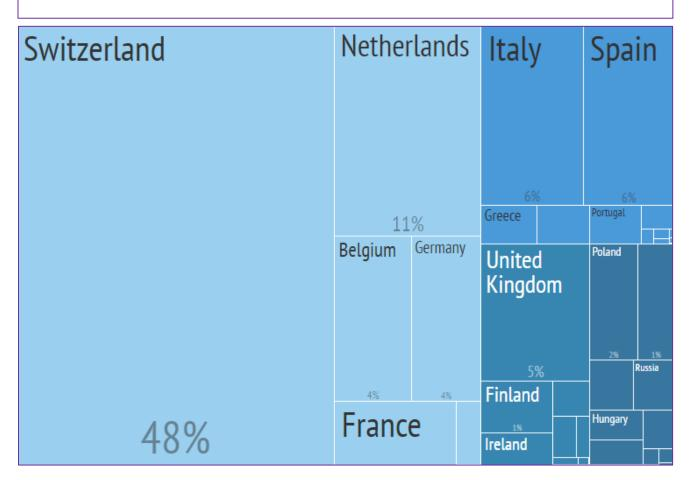
\$140M USD (10% of \$1.35B)





#### 3. <u>Jordanian Exports to Europe during 2006</u> <u>صادرات الأردن إلى أوروبا خلال عام 2006</u>

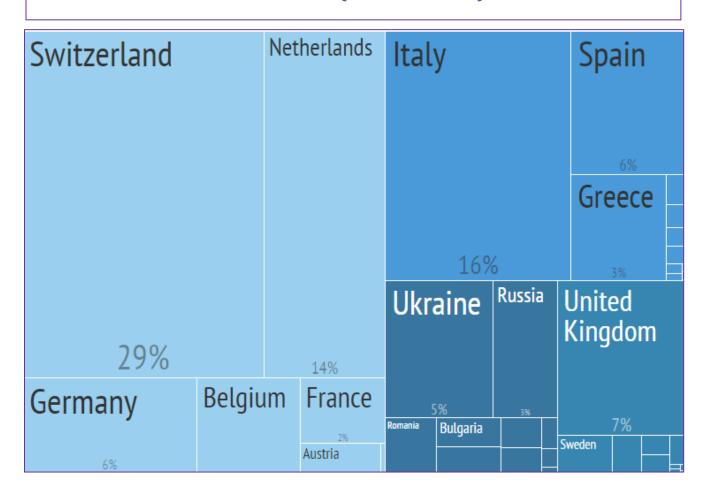
\$575M USD (11% of \$5.28B)





#### 4. <u>Jordanian Exports to Europe during 2010</u> <u>صادرات الأردن إلم أوروبا خلال عام 2010</u>

\$501M USD (7% of \$6.75B)





#### 5. <u>Jordanian Exports to Europe during 2014</u> عادرات الأردن إلى أوروبا خلال عام 2014

\$568M USD (7% of \$8.37B)

